



¿Cómo buscar textos bíblicos?


 Los libros bíblicos están divididos en capítulos que se designan con números grandes. Los capítulos, a su vez, están divididos en versículos que se designan con números más pequeños.

 Para citar un texto de la Biblia se indica en forma abreviada el libro de donde se ha tomado el pasaje, el capítulo y el versículo donde comienza y termina la cita, normalmente separados con un guión.


Por ejemplo: **Mc 1,9-11** = Marcos, capítulo uno, versículos nueve al once.

 Cuando se citan capítulos enteros no se ponen los versículos.

Por ejemplo: **Mt 5-7** = Mateo, capítulos cinco, seis y siete.

 Cuando se citan dos párrafos de un mismo capítulo que no van seguidos, los versículos de ambos párrafos van separados por un punto.

Por ejemplo: **Mt 6,1-4.16-18** = Mateo, capítulo seis, versículos uno al cuatro y versículos dieciséis al dieciocho.

 Lo mismo ocurre si en lugar de ser dos párrafos, son versículos sueltos.

Por ejemplo: **Mt 6,1-4.16.24** = Mateo, capítulo seis, versículos uno al cuatro, versículo dieciséis y veinticuatro.

Resumen de los signos más importantes usados para citar pasajes de la Biblia:

Signo	Significado	Ejemplo
La coma (,)	<i>Sirve para separar los capítulos de los versículos.</i>	Lc 4,16: Lucas, capítulo 4, versículo 16.
El guión (-)	<i>Indica la lectura de varios versículos o capítulos.</i>	Lc 4,16-19: Lucas, capítulo 4, versículos 16 al 19.
El punto	<i>Sirve para separar versículos no continuos.</i>	Jn 15,1-2.4: Juan, capítulo 15, versículo 1 al 2 y 4.
El punto y coma (;)	<i>Sirve para separar los capítulos.</i>	Jn 7; 9: Juan capítulo 7 y capítulo 9.
La letras "ss"	<i>Colocadas después de un versículo indican que se trata de varios versículos seguidos.</i>	Mt 5,3ss: Mateo, capítulo 5, versículo 3 y siguientes.